



Decreto do Chefe do Executivo n.º 079/2020, de 28 de Janeiro do ano de 2020.

ESTABELECE NORMAS DA EXECUÇÃO
ORÇAMENTÁRIA E FINANCEIRA,
DEFINE A PROGRAMAÇÃO FINANCEIRA
E DÁ OUTRAS PROVIDÊNCIAS.

A PREFEITA DO MUNICÍPIO DE BREJINHO, Estado de Pernambuco, no uso de suas atribuições legais e de conformidade com o que dispõe os art. 47 a 50 da Lei 4.320 de 17 de março de 1964, combinada com o disposto nos art. 8º e 13 Lei Complementar nº 101 de 04 de maio de 2000.

DECRETA:

TÍTULO I

Da abrangência, do desdobramento e dos critérios da Fixação da Programação Financeira para o exercício de 2020.

Art. 1º - Ficam estabelecidos os limites para a programação financeira mensal (ingressos e desembolsos), dos poderes Executivo e Legislativo, obedecidos o desdobramento disposto no anexo I e II deste decreto, e em conformidade com o que dispõe a Lei Complementar nº 101/2000.

Art. 2º - A programação Financeira consiste no disciplinamento da execução orçamentária, tendo como base o provável fluxo de ingressos, as prioridades do governo, os limites estabelecidos na Lei de Orçamento e a distribuição das dotações segundo as normas deste decreto.

Art. 3º - As Cotas a serem fixadas para a execução do orçamento de cada unidade orçamentária, serão liberadas, sob a forma de A.F.C. (Aviso de Fixação de Cotas), datadas e assinadas pelo Secretário de Finanças.

TANIA MARIA DOS SANTOS
Prefeita Municipal
CPF nº. 789.829.124-34
Matrícula nº. 10.283



Art. 4º - As solicitações de A.F.C. (Aviso de Fixação de Cotas) bem como de Créditos Adicionais, deverão ser encaminhadas à Secretaria de Finanças, onde se processará a análise e posterior liberação.


TÍTULO II

Da Programação das Despesas Correntes e de Capital vinculadas

Art. 5º - A programação das Despesas Correntes e de Capital vinculadas compreende as dotações que tem como fonte de recurso receitas com destinação específica.


Parágrafo Único - A liberação dos recursos compreendidos na Programação a que se refere este artigo condiciona-se ao efetivo e correspondente ingresso da receita.

Art. 6º - Este decreto entrará em vigor na data de sua publicação, revogadas as disposições em contrário.



Tania Maria dos Santos
Prefeita

TANIA MARIA DOS SANTOS
Prefeita Municipal
CPF nº. 769.829.124-34
Matrícula nº. 10.233




Prefeitura Municipal de Brejoiro
Estado de Pernambuco
SECRETARIA DE FINANÇAS

Demonstrativo da Programação Financeira - Metas Bimestrais de Arrecadação (MBA)
Metas Bimestrais de Arrecadação para o Exercício de 2020

R\$ 1,00


Código	Descrição	Receita Prevista	Metas Bimestrais de Arrecadação					
			Primeiro Bimestre	Segundo Bimestre	Terceiro Bimestre	Quarto Bimestre	Quinto Bimestre	Sexto Bimestre
<i>Prefeitura Municipal de Brejoiro</i>								
1113.03.11.00 - 000	Imposto sobre a Renda - Retido na Fonte - Trabalho - Principal	400.000	66.666 16,67 %	66.666 16,67 %	66.666 16,67 %	66.666 16,67 %	66.666 16,67 %	66.666 16,67 %
1118.01.11.00 - 000	Imposto sobre a Propriedade Predial e Territorial Urbana - Principal	100.000	16.666 16,67 %	16.666 16,67 %	16.666 16,67 %	16.666 16,67 %	16.666 16,67 %	16.666 16,67 %
1118.01.13.00 - 000	Imposto sobre a Propriedade Predial e Territorial Urbana - Dívida Ativa	5.000	833 16,67 %	833 16,67 %	833 16,67 %	833 16,67 %	833 16,67 %	833 16,67 %
1118.01.41.00 - 000	Imposto sobre Transmissão Inter Vivos de Bens Imóveis e de Direitos Reais sobre	15.000	2.500 16,67 %	2.500 16,67 %	2.500 16,67 %	2.500 16,67 %	2.500 16,67 %	2.500 16,67 %
1118.02.31.00 - 000	Imposto sobre Serviços de Qualquer Natureza - Principal	361.400	60.233 16,67 %	60.233 16,67 %	60.233 16,67 %	60.233 16,67 %	60.233 16,67 %	60.233 16,67 %
1121.01.11.01 - 001	Taxa de Licença para Funcionamento de Estabelecimentos Comerciais, Industriais e	6.800	1.133 16,67 %	1.133 16,67 %	1.133 16,67 %	1.133 16,67 %	1.133 16,67 %	1.133 16,67 %
1121.01.11.02 - 001	Outras Taxas pelo Exercício do Poder de Polícia	500	83 16,67 %	83 16,67 %	83 16,67 %	83 16,67 %	83 16,67 %	83 16,67 %
1121.01.11.04 - 001	Taxas de Inspeção, Controle e Fiscalização - Outras	13.000	2.166 16,67 %	2.166 16,67 %	2.166 16,67 %	2.166 16,67 %	2.166 16,67 %	2.166 16,67 %
1122.01.11.02 - 001	Taxa de Limpeza Pública	2.000	333 16,67 %	333 16,67 %	333 16,67 %	333 16,67 %	333 16,67 %	333 16,67 %
1122.01.11.03 - 001	Outras Taxas Pela Prestação de Serviços	700	116 16,67 %	116 16,67 %	116 16,67 %	116 16,67 %	116 16,67 %	116 16,67 %
1122.01.11.04 - 001	Taxas de Licença P/ Execução de Obras	2.000	333 16,67 %	333 16,67 %	333 16,67 %	333 16,67 %	333 16,67 %	333 16,67 %
1138.02.11.00 - 001	Contribuição de Melhoria para Expansão da Rede de Iluminação Pública na Cidade -	320.000	53.333 16,67 %	53.333 16,67 %	53.333 16,67 %	53.333 16,67 %	53.333 16,67 %	53.333 16,67 %
1321.00.11.01 - 151	Remuneração de Depósitos Bancários de Recursos Vinculados	5.000	833 16,67 %	833 16,67 %	833 16,67 %	833 16,67 %	833 16,67 %	833 16,67 %
1321.00.11.03 - 001	Remuneração de Outros Depósitos de Recursos não Vinculados	98.200	16.366 16,67 %	16.366 16,67 %	16.366 16,67 %	16.366 16,67 %	16.366 16,67 %	16.366 16,67 %
1321.00.11.04 - 120	Remuneração de Depósitos Bancários Salário Educação	4.000	666 16,67 %	666 16,67 %	666 16,67 %	666 16,67 %	666 16,67 %	666 16,67 %
1321.00.11.05 - 121	Remuneração de Depósitos Bancários - PDDE	1.500	250 16,67 %	250 16,67 %	250 16,67 %	250 16,67 %	250 16,67 %	250 16,67 %



Demonstrativo da Programação Financeira - Metas Bimestrais de Arrecadação (MBA)
Metas Bimestrais de Arrecadação para o Exercício de 2020

R\$ 1,00

Código	Descrição	Receita Previsita	Metas Bimestrais de Arrecadação					
			Primeiro Bimestre	Segundo Bimestre	Terceiro Bimestre	Quarto Bimestre	Quinto Bimestre	Sexto Bimestre
<u>Prefeitura Municipal de Brejinho</u>								
1321.00.11.06 - 122	Remuneração de Depósitos Bancários - PNAE	1.500	16,67 % 250	16,67 % 250	16,67 % 250	16,67 % 250	16,67 % 250	16,67 % 250
1321.00.11.07 - 123	Remuneração de Depósitos Bancários - PNATE	1.500	16,67 % 250	16,67 % 250	16,67 % 250	16,67 % 250	16,67 % 250	16,67 % 250
1321.00.11.08 - 311	Remuneração de Depósitos Bancários - FNAS	1.200	16,67 % 200	16,67 % 200	16,67 % 200	16,67 % 200	16,67 % 200	16,67 % 200
1321.00.11.09 - 150	Remuneração de Depósitos Bancários - Recursos Próprios Educação	2.500	16,67 % 416	16,67 % 416	16,67 % 416	16,67 % 416	16,67 % 416	16,67 % 416
1321.00.11.11 - 001	Remuneração de Outros Depósitos de Recursos Vinculados	15.800	16,67 % 2.633	16,67 % 2.633	16,67 % 2.633	16,67 % 2.633	16,67 % 2.633	16,67 % 2.633
1718.01.21.00 - 000	Cota-Parte do Fundo de Participação dos Municípios - Cota Mensal - Prineipal	10.500.000	16,67 % 1.750.000	16,67 % 1.750.000	16,67 % 1.750.000	16,67 % 1.750.000	16,67 % 1.750.000	16,67 % 1.750.000
1718.01.29.00 - 111	Dedução do FUNDEB - Cota-Parte do Fundo de Participação dos Municípios - Cota Mensal	-2.100.000	16,67 % -350.000	16,67 % -350.000	16,67 % -350.000	16,67 % -350.000	16,67 % -350.000	16,67 % -350.000
1718.01.51.00 - 000	Cota-Parte do Imposto Sobre a Propriedade Territorial Rural - Principal	2.000	16,67 % 333	16,67 % 333	16,67 % 333	16,67 % 333	16,67 % 333	16,67 % 333
1718.01.59.00 - 111	Dedução do FUNDEB - Cota-Parte do Imposto Sobre a Propriedade Territorial Rural	-400	16,67 % -66	16,67 % -66	16,67 % -66	16,67 % -66	16,67 % -66	16,67 % -66
1718.01.71.00 - 610	Cota-Parte da Contribuição de Intervenção no Domínio Econômico - Principal	60.000	16,67 % 10.000	16,67 % 10.000	16,67 % 10.000	16,67 % 10.000	16,67 % 10.000	16,67 % 10.000
1718.02.61.00 - 001	Cota-Parte do Fundo Especial do Petróleo ? FEP - Principal	200.000	16,67 % 33.333	16,67 % 33.333	16,67 % 33.333	16,67 % 33.333	16,67 % 33.333	16,67 % 33.333
1718.05.11.00 - 120	Transferências Diretas do Salário-Educação - Principal	340.000	16,67 % 56.666	16,67 % 56.666	16,67 % 56.666	16,67 % 56.666	16,67 % 56.666	16,67 % 56.666
1718.05.21.00 - 121	Transferências Diretas do FNDE referentes ao Programa Dinheiro Direto na Escola	50.000	16,67 % 8.333	16,67 % 8.333	16,67 % 8.333	16,67 % 8.333	16,67 % 8.333	16,67 % 8.333
1718.05.31.00 - 122	Transferências Diretas do FNDE referentes ao Programa Nacional de Alimentação Escolar	300.000	16,67 % 50.000	16,67 % 50.000	16,67 % 50.000	16,67 % 50.000	16,67 % 50.000	16,67 % 50.000
1718.05.41.00 - 123	Transferências Diretas do FNDE referentes ao Programa Nacional de Apoio ao Transporte	160.000	16,67 % 26.666	16,67 % 26.666	16,67 % 26.666	16,67 % 26.666	16,67 % 26.666	16,67 % 26.666




Prefeitura Municipal de Brejinho
Estado do Rio de Janeiro
SECRETARIA DE FINANÇAS

Demonstrativo da Programação Financeira - Metas Bimestrais de Arrecadação (MBA)

Metas Bimestrais de Arrecadação para o Exercício de 2020

R\$ 1,00


Código	Descrição	Receita Previsita	Metas Bimestrais de Arrecadação								
			Primeiro Bimestre	Segundo Bimestre	Terceiro Bimestre	Quarto Bimestre	Quinto Bimestre	Sexto Bimestre			
Prefeitura Municipal de Brejinho											
1718.06.11.00 - 000	Transferência Financeira do ICMS ? Desoneração ? L.C. N° 87/96 - Princi pal	10.000	1.666	1.666	1.666	1.666	1.666	1.666	1.666	1.666	1.666
1718.06.19.00 - 111	Dedução do FUNDEB - Transferência Financeira do ICMS " Desoneração " L.C. N° 87/	-2.000	16,67 % -333	16,67 % -333	16,67 % -333	16,67 % -333	16,67 % -333	16,67 % -333	16,67 % -333	16,67 % -333	16,67 % -333
1718.09.11.00 - 117	Transferências de Recursos da Complementação da União ao Fundo de Ma nutenção e D	545.000	16,67 % 90.833	16,67 % 90.833	16,67 % 90.833	16,67 % 90.833	16,67 % 90.833	16,67 % 90.833	16,67 % 90.833	16,67 % 90.833	16,67 % 90.833
1718.12.11.01 - 311	Serviço de Convivência e Fortalecimento de Vínculos	165.000	27.500	27.500	27.500	27.500	27.500	27.500	27.500	27.500	27.500
1718.12.11.02 - 311	PBF (CRAS)	125.000	16,67 % 20.833	16,67 % 20.833	16,67 % 20.833	16,67 % 20.833	16,67 % 20.833	16,67 % 20.833	16,67 % 20.833	16,67 % 20.833	16,67 % 20.833
1718.12.11.04 - 311	PFMC2 - CREAS	120.000	16,67 % 20.000	16,67 % 20.000	16,67 % 20.000	16,67 % 20.000	16,67 % 20.000	16,67 % 20.000	16,67 % 20.000	16,67 % 20.000	16,67 % 20.000
1718.12.11.05 - 311	IGD /BF	85.000	16,67 % 14.166	16,67 % 14.166	16,67 % 14.166	16,67 % 14.166	16,67 % 14.166	16,67 % 14.166	16,67 % 14.166	16,67 % 14.166	16,67 % 14.166
1718.12.11.06 - 311	Programa Criança Feliz	150.000	16,67 % 25.000	16,67 % 25.000	16,67 % 25.000	16,67 % 25.000	16,67 % 25.000	16,67 % 25.000	16,67 % 25.000	16,67 % 25.000	16,67 % 25.000
1718.12.11.07 - 311	Programa IGDSUAS	55.000	16,67 % 9.166	16,67 % 9.166	16,67 % 9.166	16,67 % 9.166	16,67 % 9.166	16,67 % 9.166	16,67 % 9.166	16,67 % 9.166	16,67 % 9.166
1718.99.11.01 - 001	Demais Transferências da União	300.000	16,67 % 50.000	16,67 % 50.000	16,67 % 50.000	16,67 % 50.000	16,67 % 50.000	16,67 % 50.000	16,67 % 50.000	16,67 % 50.000	16,67 % 50.000
1728.01.11.00 - 000	Cota-Parte do ICMS - Principal	5.500.000	16,67 % 916.666	16,67 % 916.666	16,67 % 916.666	16,67 % 916.666	16,67 % 916.666	16,67 % 916.666	16,67 % 916.666	16,67 % 916.666	16,67 % 916.666
1728.01.19.00 - 111	Dedução do FUNDEB - Cota-Parte do ICMS	-1.100.000	16,67 % -183.333	16,67 % -183.333	16,67 % -183.333	16,67 % -183.333	16,67 % -183.333	16,67 % -183.333	16,67 % -183.333	16,67 % -183.333	16,67 % -183.333
1728.01.21.00 - 000	Cota-Parte do IPVA - Principal	235.000	16,67 % 39.166	16,67 % 39.166	16,67 % 39.166	16,67 % 39.166	16,67 % 39.166	16,67 % 39.166	16,67 % 39.166	16,67 % 39.166	16,67 % 39.166
1728.01.29.00 - 111	Dedução do FUNDEB - Cota-Parte do IPVA	-47.000	16,67 % -7.833	16,67 % -7.833	16,67 % -7.833	16,67 % -7.833	16,67 % -7.833	16,67 % -7.833	16,67 % -7.833	16,67 % -7.833	16,67 % -7.833
1728.01.31.00 - 000	Cota-Parte do IPI - Municípios - Principal	35.000	16,67 % 5.833	16,67 % 5.833	16,67 % 5.833	16,67 % 5.833	16,67 % 5.833	16,67 % 5.833	16,67 % 5.833	16,67 % 5.833	16,67 % 5.833
1728.01.39.00 - 111	Dedução do FUNDEB - Cota-Parte do IPI - Municípios	-7.000	16,67 % -1.166	16,67 % -1.166	16,67 % -1.166	16,67 % -1.166	16,67 % -1.166	16,67 % -1.166	16,67 % -1.166	16,67 % -1.166	16,67 % -1.166



Demonstrativo da Programação Financeira - Metas Bimestrais de Arrecadação (MBA)
Metas Bimestrais de Arrecadação para o Exercício de 2020

RS 1,00

Código	Descrição	Receita Previsita	Metas Bimestrais de Arrecadação					
			Primeiro Bimestre	Segundo Bimestre	Terceiro Bimestre	Quarto Bimestre	Quinto Bimestre	Sexto Bimestre
<u>Prefeitura Municipal de Brejoiro</u>								
1728.10.21.01 - 125	Programa à Caminho da Escola	100.000	16,67 % 16.666	16,67 % 16.666	16,67 % 16.666	16,67 % 16.666	16,67 % 16.666	16,67 % 16.666
1728.99.11.00 - 001	Outras Transferências dos Estados - Principal	85.000	16,67 % 14.166	16,67 % 14.166	16,67 % 14.166	16,67 % 14.166	16,67 % 14.166	16,67 % 14.166
1758.01.11.00 - 116	Transferências de Recursos do Fundo de Manutenção e Desenvolvimento da Educação	6.450.000	16,67 % 1.075.000	16,67 % 1.075.000	16,67 % 1.075.000	16,67 % 1.075.000	16,67 % 1.075.000	16,67 % 1.075.000
1921.99.11.00 - 001	Outras Indenizações - Principal	10.100	16,67 % 1.683	16,67 % 1.683	16,67 % 1.683	16,67 % 1.683	16,67 % 1.683	16,67 % 1.683
1922.99.11.01 - 001	Outras Restituições	9.600	16,67 % 1.600	16,67 % 1.600	16,67 % 1.600	16,67 % 1.600	16,67 % 1.600	16,67 % 1.600
1990.99.11.04 - 001	Outras Receitas - Próprio	30.300	5,050 16,67 %	5,050 16,67 %	5,050 16,67 %	5,050 16,67 %	5,050 16,67 %	5,050 16,67 %
2213.00.11.00 - 930	Alienação de Bens Móveis e Semoventes - Principal	50.000	8,333 16,67 %	8,333 16,67 %	8,333 16,67 %	8,333 16,67 %	8,333 16,67 %	8,333 16,67 %
2220.00.11.00 - 930	Alienação de Bens Imóveis - Principal	50.000	8,333 16,67 %	8,333 16,67 %	8,333 16,67 %	8,333 16,67 %	8,333 16,67 %	8,333 16,67 %
2418.10.21.01 - 125	Construção/Reforma de Unidades Escolares no Município	400.000	16,67 % 66.666	16,67 % 66.666	16,67 % 66.666	16,67 % 66.666	16,67 % 66.666	16,67 % 66.666
2418.10.21.02 - 125	Aquisição de Equipamentos para Escolas do Município	303.000	16,67 % 50.500	16,67 % 50.500	16,67 % 50.500	16,67 % 50.500	16,67 % 50.500	16,67 % 50.500
2418.10.21.03 - 125	Construção Quadra Poliesportiva	100.000	16,666 16,67 %	16,666 16,67 %	16,666 16,67 %	16,666 16,67 %	16,666 16,67 %	16,666 16,67 %
2418.10.91.01 - 510	Convênio Construção, Reforma e/ou Ampliação de Canais, Galerias e Esgotos	150.000	25.000 16,67 %	25.000 16,67 %	25.000 16,67 %	25.000 16,67 %	25.000 16,67 %	25.000 16,67 %
2418.10.91.02 - 510	Construção de Calçamento/Meio fio no município	500.000	83.333 16,67 %	83.333 16,67 %	83.333 16,67 %	83.333 16,67 %	83.333 16,67 %	83.333 16,67 %
2418.10.91.03 - 510	Convênio Construção e/ou Instalação Unid. Sanitárias Prit/Zona Rural	150.000	25.000 16,67 %	25.000 16,67 %	25.000 16,67 %	25.000 16,67 %	25.000 16,67 %	25.000 16,67 %
2428.10.91.01 - 990	Convênio Pavimentação em Palidejpedico - Recursos FEM	101.000	16.833 16,67 %	16.833 16,67 %	16.833 16,67 %	16.833 16,67 %	16.833 16,67 %	16.833 16,67 %



Prefeitura Municipal de Brejinho
Estado do Rio Grande do Sul
SECRETARIA DE FINANÇAS

Demonstrativo da Programação Financeira - Metas Bimestrais de Arrecadação (MBA)
Metas Bimestrais de Arrecadação para o Exercício de 2020

RS 1,00

Código	Descrição	Receita Previsita	Metas Bimestrais de Arrecadação					
			Primeiro Bimestre	Segundo Bimestre	Terceiro Bimestre	Quarto Bimestre	Quinto Bimestre	Sexto Bimestre
2428.10.91.02 - 990	Convênio Construção e/ou Reforma de Praças/Parques e Jardins - Recurso s FEM	100.000	16.666 16,67 %	16.666 16,67 %	16.666 16,67 %	16.666 16,67 %	16.666 16,67 %	16.666 16,67 %
2428.10.91.03 - 990	Convênio Construção e/ou Recuperação Poços/Cisternas/Ajudes/Barreiros - Recursos	50.000	8.333 16,67 %	8.333 16,67 %	8.333 16,67 %	8.333 16,67 %	8.333 16,67 %	8.333 16,67 %
2428.10.91.04 - 990	Convênio Ações de Apoio a Mulher - Recursos FEM	25.900	4.316 16,67 %	4.316 16,67 %	4.316 16,67 %	4.316 16,67 %	4.316 16,67 %	4.316 16,67 %
Total:		25.703.100	4.283.850 16,67 %	4.283.850 16,67 %	4.283.850 16,67 %	4.283.850 16,67 %	4.283.850 16,67 %	4.283.850 16,67 %



Prefeitura Municipal de Brejinho
Estado do Rio de Janeiro


SECRETARIA DE FINANÇAS

Demonstrativo da Programação Financeira - Metas Bimestrais de Arrecadação (MBA)

Metas Bimestrais de Arrecadação para o Exercício de 2020

R\$ 1,00


Código	Descrição	Receita Previsão	Metas Bimestrais de Arrecadação					
			Primeiro Bimestre	Segundo Bimestre	Terceiro Bimestre	Quarto Bimestre	Quinto Bimestre	Sexto Bimestre
FUNDO MUNICIPAL DE SAUDE DE BREJINHO								
1321.00.11.02 - 214	Recita de Remuneração de Depósitos Bancários de Recursos Vinculados	50.500	8.416 16,67 %	8.416 16,67 %	8.416 16,67 %	8.416 16,67 %	8.416 16,67 %	8.416 16,67 %
1321.00.11.10 - 250	Remuneração de Depósitos Bancários - Recursos Próprios Saúde	2.500	416 16,67 %	416 16,67 %	416 16,67 %	416 16,67 %	416 16,67 %	416 16,67 %
1718.03.11.06 - 214	PACS - Programa Agentes Comunitários de Saúde	400.000	66.666 16,67 %	66.666 16,67 %	66.666 16,67 %	66.666 16,67 %	66.666 16,67 %	66.666 16,67 %
1718.03.11.07 - 214	PSF - Programa Saúde da Família	700.000	116.666 16,67 %	116.666 16,67 %	116.666 16,67 %	116.666 16,67 %	116.666 16,67 %	116.666 16,67 %
1718.03.11.08 - 214	PAB - Piso de Atenção Básica	450.000	75.000 16,67 %	75.000 16,67 %	75.000 16,67 %	75.000 16,67 %	75.000 16,67 %	75.000 16,67 %
1718.03.11.09 - 214	PSB - Programa Saúde Bucal	284.500	47.416 16,67 %	47.416 16,67 %	47.416 16,67 %	47.416 16,67 %	47.416 16,67 %	47.416 16,67 %
1718.03.11.13 - 214	Programa Academia da Saúde	80.000	13.333 16,67 %	13.333 16,67 %	13.333 16,67 %	13.333 16,67 %	13.333 16,67 %	13.333 16,67 %
1718.03.11.14 - 214	PMAQ - Programa Melhoria Acesso e Qualidade	360.000	60.000 16,67 %	60.000 16,67 %	60.000 16,67 %	60.000 16,67 %	60.000 16,67 %	60.000 16,67 %
1718.03.11.16 - 214	Programa Saúde na Escola	70.000	11.666 16,67 %	11.666 16,67 %	11.666 16,67 %	11.666 16,67 %	11.666 16,67 %	11.666 16,67 %
1718.03.11.18 - 214	Programa NASF	165.000	27.500 16,67 %	27.500 16,67 %	27.500 16,67 %	27.500 16,67 %	27.500 16,67 %	27.500 16,67 %
1718.03.21.01 - 214	Média e Alta Complexidade Ambulatorial	600.000	100.000 16,67 %	100.000 16,67 %	100.000 16,67 %	100.000 16,67 %	100.000 16,67 %	100.000 16,67 %
1718.03.31.00 - 214	Transferência de Recursos do SUS ? Vigilância em Saúde - Principal	119.000	19.833 16,67 %	19.833 16,67 %	19.833 16,67 %	19.833 16,67 %	19.833 16,67 %	19.833 16,67 %
1718.03.41.01 - 214	Qualifar - SUS	41.000	6.833 16,67 %	6.833 16,67 %	6.833 16,67 %	6.833 16,67 %	6.833 16,67 %	6.833 16,67 %
1718.03.41.02 - 214	Programa Farmácia Básica	80.000	13.333 16,67 %	13.333 16,67 %	13.333 16,67 %	13.333 16,67 %	13.333 16,67 %	13.333 16,67 %
2418.04.11.01 - 215	Construção/Reforma e/ou Ampliação de Unidades Básicas de Saúde	400.000	66.666 16,67 %	66.666 16,67 %	66.666 16,67 %	66.666 16,67 %	66.666 16,67 %	66.666 16,67 %
2418.04.11.02 - 215	Aquisição de Equipamentos para as Unidades Básicas de Saúde	400.000	66.666 16,67 %	66.666 16,67 %	66.666 16,67 %	66.666 16,67 %	66.666 16,67 %	66.666 16,67 %



Demonstrativo da Programação Financeira - Metas Bimestrais de Arrecadação (MBA)
Metas Bimestrais de Arrecadação para o Exercício de 2020

R\$ 1,00

Código	Descrição	Receita Previsita	Metas Bimestrais de Arrecadação					
			Primeiro Bimestre	Segundo Bimestre	Terceiro Bimestre	Quarto Bimestre	Quinto Bimestre	Sexto Bimestre
FUNDO MUNICIPAL DE SAUDE DE BREJINHO								
2418.04.11.03 - 215	Convênio Aquisição de Ambulância	180.000	16,67 % 30.000	16,67 % 30.000	16,67 % 30.000	16,67 % 30.000	16,67 % 30.000	16,67 % 30.000
Total:		4.382.500	16,67 % 730.416	16,67 % 730.416	16,67 % 730.416	16,67 % 730.416	16,67 % 730.416	16,67 % 730.416



Prefeitura Municipal de Brejinho
Estado do Rio de Janeiro
SECRETARIA DE FINANÇAS

Demonstrativo da Programação Financeira - Metas Bimestrais de Arrecadação (MBA)

Metas Bimestrais de Arrecadação para o Exercício de 2020

R\$ 1,00

Código	Descrição	Receita Previsita	Metas Bimestrais de Arrecadação					
			Primeiro Bimestre	Segundo Bimestre	Terceiro Bimestre	Quarto Bimestre	Quinto Bimestre	Sexto Bimestre
FUNDO PREVIDENCIÁRIO DE BREJINHO - FUNPREBRE								
1218.01.11.00 - 410	CPSSS de Servidor Civil Ativo - Principal	550.000	91.666 16,67 %	91.666 16,67 %	91.666 16,67 %	91.666 16,67 %	91.666 16,67 %	91.666 16,67 %
1321.00.11.02 - 410	Receita de Remuneração de Depósitos Bancários de Recursos Vinculados	165.800	27.633 16,67 %	27.633 16,67 %	27.633 16,67 %	27.633 16,67 %	27.633 16,67 %	27.633 16,67 %
7218.03.11.00 - 410	CPSSS Patronal - Servidor Civil Ativo - Principal - Intra-Orçamentária	1.831.600	305.266 16,67 %	305.266 16,67 %	305.266 16,67 %	305.266 16,67 %	305.266 16,67 %	305.266 16,67 %
7218.04.11.00 - 410	CPSSS Patronal - Parcelamentos - Servidor Civil Ativo - Principal - Intra-Organic	252.600	42.100 16,67 %	42.100 16,67 %	42.100 16,67 %	42.100 16,67 %	42.100 16,67 %	42.100 16,67 %
Total:		2.800.000	466.666 16,67 %	466.666 16,67 %	466.666 16,67 %	466.666 16,67 %	466.666 16,67 %	466.666 16,67 %




Prefeitura Municipal de Pajeú
Estado de Pernambuco
SECRETARIA DE FINANÇAS

Demonstrativo da Programação Financeira - Metas Bimestrais de Arrecadação (MBA)
Metas Bimestrais de Arrecadação para o Exercício de 2020

R\$ 1,00

Código	Descrição	Metas Bimestrais de Arrecadação						
		Receita Previsita	Primeiro Bimestre	Segundo Bimestre	Terceiro Bimestre	Quarto Bimestre	Quinto Bimestre	Sexto Bimestre
1738.02.11.00 - 001	Transfêrencias de Municípios a Consórcios Públicos - Principal	50.000	8.333 16,67 %	8.333 16,67 %	8.333 16,67 %	8.333 16,67 %	8.333 16,67 %	8.333 16,67 %
Total:		50.000	8.333 16,67 %	8.333 16,67 %	8.333 16,67 %	8.333 16,67 %	8.333 16,67 %	8.333 16,67 %
Total Geral:		32.935.600	5.489.266 16,67 %	5.489.266 16,67 %	5.489.266 16,67 %	5.489.266 16,67 %	5.489.266 16,67 %	5.489.266 16,67 %
Percentual:								

TANIA MARIA DOS SANTOS
Prefeita Municipal
CPF nº. 769.829.124-84
Matrícula nº. 10.233




Prefeitura Municipal de Bertioga
Estado de São Paulo
SECRETARIA DE FINANÇAS

**Demonstrativo da Programação Financeira - Cronograma Mensal de Desembolso (CMD)
Cronograma Mensal de Desembolso para o Orçamento do Exercício de 2020**

RS 1,00

Função	Programa	Despesa Autorizada	Metas Mensais da Programação Financeira da Despesa												
			Janeiro	Fevereiro	Março	Abril	Maio	Junho	Julho	Agosto	Setembro	Outubro	Novembro	Dezembro	
12	Educação	32.388.600	2.699.050 8,33 %	2.699.050 8,33 %	2.699.050 8,33 %	2.699.050 8,33 %	2.699.050 8,33 %	2.699.050 8,33 %	2.699.050 8,33 %	2.699.050 8,33 %	2.699.050 8,33 %	2.699.050 8,33 %	2.699.050 8,33 %	2.699.050 8,33 %	2.699.050 8,33 %
0003	Revitalização do Ensino Fundamental	7.602.300	638.525 8,33 %	638.525 8,33 %	638.525 8,33 %	638.525 8,33 %	638.525 8,33 %	638.525 8,33 %	638.525 8,33 %	638.525 8,33 %	638.525 8,33 %	638.525 8,33 %	638.525 8,33 %	638.525 8,33 %	638.525 8,33 %
0004	Garantia de Educação Infantil	527.500	43.958 8,33 %	43.958 8,33 %	43.958 8,33 %	43.958 8,33 %	43.958 8,33 %	43.958 8,33 %	43.958 8,33 %	43.958 8,33 %	43.958 8,33 %	43.958 8,33 %	43.958 8,33 %	43.958 8,33 %	43.958 8,33 %
0014	Programa de Apoio Administrativo	2.415.900	201.325 8,33 %	201.325 8,33 %	201.325 8,33 %	201.325 8,33 %	201.325 8,33 %	201.325 8,33 %	201.325 8,33 %	201.325 8,33 %	201.325 8,33 %	201.325 8,33 %	201.325 8,33 %	201.325 8,33 %	201.325 8,33 %
0029	Assistência Social Geral	7.000	583 8,33 %	583 8,33 %	583 8,33 %	583 8,33 %	583 8,33 %	583 8,33 %	583 8,33 %	583 8,33 %	583 8,33 %	583 8,33 %	583 8,33 %	583 8,33 %	583 8,33 %
0031	Planejamento Urbano	10.000	833 8,33 %	833 8,33 %	833 8,33 %	833 8,33 %	833 8,33 %	833 8,33 %	833 8,33 %	833 8,33 %	833 8,33 %	833 8,33 %	833 8,33 %	833 8,33 %	833 8,33 %
0056	PNATE-Programa Nacional de Transporte Escolar	161.500	13.458 8,33 %	13.458 8,33 %	13.458 8,33 %	13.458 8,33 %	13.458 8,33 %	13.458 8,33 %	13.458 8,33 %	13.458 8,33 %	13.458 8,33 %	13.458 8,33 %	13.458 8,33 %	13.458 8,33 %	13.458 8,33 %
0058	PNAC-Programa Nacional de Assistência à Criança	12.000	1.000 8,33 %	1.000 8,33 %	1.000 8,33 %	1.000 8,33 %	1.000 8,33 %	1.000 8,33 %	1.000 8,33 %	1.000 8,33 %	1.000 8,33 %	1.000 8,33 %	1.000 8,33 %	1.000 8,33 %	1.000 8,33 %
13	Cultura	2.097.336	174.778 8,33 %	174.778 8,33 %	174.778 8,33 %	174.778 8,33 %	174.778 8,33 %	174.778 8,33 %	174.778 8,33 %	174.778 8,33 %	174.778 8,33 %	174.778 8,33 %	174.778 8,33 %	174.778 8,33 %	174.778 8,33 %
0005	Promocao de Cultura e Lazer nos Espacos Publicos	699.112	58.259 8,33 %	58.259 8,33 %	58.259 8,33 %	58.259 8,33 %	58.259 8,33 %	58.259 8,33 %	58.259 8,33 %	58.259 8,33 %	58.259 8,33 %	58.259 8,33 %	58.259 8,33 %	58.259 8,33 %	58.259 8,33 %
14	Direitos de Cidadania	351.600	29.300 8,33 %	29.300 8,33 %	29.300 8,33 %	29.300 8,33 %	29.300 8,33 %	29.300 8,33 %	29.300 8,33 %	29.300 8,33 %	29.300 8,33 %	29.300 8,33 %	29.300 8,33 %	29.300 8,33 %	29.300 8,33 %
0010	Atencao Social as Comunidades	9.000	750 8,33 %	750 8,33 %	750 8,33 %	750 8,33 %	750 8,33 %	750 8,33 %	750 8,33 %	750 8,33 %	750 8,33 %	750 8,33 %	750 8,33 %	750 8,33 %	750 8,33 %
0029	Assistencia Social Geral	108.200	9.017 8,33 %	9.017 8,33 %	9.017 8,33 %	9.017 8,33 %	9.017 8,33 %	9.017 8,33 %	9.017 8,33 %	9.017 8,33 %	9.017 8,33 %	9.017 8,33 %	9.017 8,33 %	9.017 8,33 %	9.017 8,33 %
15	Urbanismo	10.096.200	841.350 8,33 %	841.350 8,33 %	841.350 8,33 %	841.350 8,33 %	841.350 8,33 %	841.350 8,33 %	841.350 8,33 %	841.350 8,33 %	841.350 8,33 %	841.350 8,33 %	841.350 8,33 %	841.350 8,33 %	841.350 8,33 %
0006	Melhoramento da Infra Estrutura Urbana e Rural do Municipio	1.074.800	89.567 8,33 %	89.567 8,33 %	89.567 8,33 %	89.567 8,33 %	89.567 8,33 %	89.567 8,33 %	89.567 8,33 %	89.567 8,33 %	89.567 8,33 %	89.567 8,33 %	89.567 8,33 %	89.567 8,33 %	89.567 8,33 %
0007	Infra Estrutura Urbana	780.400	65.033 8,33 %	65.033 8,33 %	65.033 8,33 %	65.033 8,33 %	65.033 8,33 %	65.033 8,33 %	65.033 8,33 %	65.033 8,33 %	65.033 8,33 %	65.033 8,33 %	65.033 8,33 %	65.033 8,33 %	65.033 8,33 %
0014	Programa de Apoio Administrativo	1.510.200	125.850 8,33 %	125.850 8,33 %	125.850 8,33 %	125.850 8,33 %	125.850 8,33 %	125.850 8,33 %	125.850 8,33 %	125.850 8,33 %	125.850 8,33 %	125.850 8,33 %	125.850 8,33 %	125.850 8,33 %	125.850 8,33 %




Prefeitura Municipal de São Paulo
Estadual
SECRETARIA DE FINANÇAS

**Demonstrativo da Programação Financeira - Cronograma Mensal de Desemboço (CMD)
Cronograma Mensal de Desemboço para o Orçamento do Exercício de 2020**

R\$ 1,00

Função	Programa	Despesa Autorizada	Metas Mensais da Programação Financeira da Despesa													
			Janeiro	Fevereiro	Março	Abril	Maior	Junho	Julho	Agosto	Setembro	Outubro	Novembro	Dezembro		
16	Habituação	15.000	1.250 8,33 %	1.250 8,33 %	1.250 8,33 %	1.250 8,33 %	1.250 8,33 %	1.250 8,33 %	1.250 8,33 %	1.250 8,33 %	1.250 8,33 %	1.250 8,33 %	1.250 8,33 %	1.250 8,33 %	1.250 8,33 %	1.250 8,33 %
0006	Melhoramento da Infra Estrutura Urbana e Rural do Município	5.000	417 8,33 %	417 8,33 %	417 8,33 %	417 8,33 %	417 8,33 %	417 8,33 %	417 8,33 %	417 8,33 %	417 8,33 %	417 8,33 %	417 8,33 %	417 8,33 %	417 8,33 %	417 8,33 %
17	Saneamento	900.000	75.000 8,33 %	75.000 8,33 %	75.000 8,33 %	75.000 8,33 %	75.000 8,33 %	75.000 8,33 %	75.000 8,33 %	75.000 8,33 %	75.000 8,33 %	75.000 8,33 %	75.000 8,33 %	75.000 8,33 %	75.000 8,33 %	75.000 8,33 %
0008	Limpeza Urbana	300.000	25.000 8,33 %	25.000 8,33 %	25.000 8,33 %	25.000 8,33 %	25.000 8,33 %	25.000 8,33 %	25.000 8,33 %	25.000 8,33 %	25.000 8,33 %	25.000 8,33 %	25.000 8,33 %	25.000 8,33 %	25.000 8,33 %	25.000 8,33 %
18	Gestão Ambiental	210.680	17.550 8,33 %	17.550 8,33 %	17.550 8,33 %	17.550 8,33 %	17.550 8,33 %	17.550 8,33 %	17.550 8,33 %	17.550 8,33 %	17.550 8,33 %	17.550 8,33 %	17.550 8,33 %	17.550 8,33 %	17.550 8,33 %	17.550 8,33 %
0008	Limpeza Urbana	15.200	1.267 8,33 %	1.267 8,33 %	1.267 8,33 %	1.267 8,33 %	1.267 8,33 %	1.267 8,33 %	1.267 8,33 %	1.267 8,33 %	1.267 8,33 %	1.267 8,33 %	1.267 8,33 %	1.267 8,33 %	1.267 8,33 %	1.267 8,33 %
0009	Melhorias nos Recursos Hídricos e no Setor Privado	55.000	4.583 8,33 %	4.583 8,33 %	4.583 8,33 %	4.583 8,33 %	4.583 8,33 %	4.583 8,33 %	4.583 8,33 %	4.583 8,33 %	4.583 8,33 %	4.583 8,33 %	4.583 8,33 %	4.583 8,33 %	4.583 8,33 %	4.583 8,33 %
20	Agricultura	2.156.448	179.704 8,33 %	179.704 8,33 %	179.704 8,33 %	179.704 8,33 %	179.704 8,33 %	179.704 8,33 %	179.704 8,33 %	179.704 8,33 %	179.704 8,33 %	179.704 8,33 %	179.704 8,33 %	179.704 8,33 %	179.704 8,33 %	179.704 8,33 %
0009	Melhorias nos Recursos Hídricos e no Setor Privado	84.700	7.058 8,33 %	7.058 8,33 %	7.058 8,33 %	7.058 8,33 %	7.058 8,33 %	7.058 8,33 %	7.058 8,33 %	7.058 8,33 %	7.058 8,33 %	7.058 8,33 %	7.058 8,33 %	7.058 8,33 %	7.058 8,33 %	7.058 8,33 %
0010	Atenção Social as Comunidades	6.000	500 8,33 %	500 8,33 %	500 8,33 %	500 8,33 %	500 8,33 %	500 8,33 %	500 8,33 %	500 8,33 %	500 8,33 %	500 8,33 %	500 8,33 %	500 8,33 %	500 8,33 %	500 8,33 %
0014	Programa de Apoio Administrativo	628.116	52.343 8,33 %	52.343 8,33 %	52.343 8,33 %	52.343 8,33 %	52.343 8,33 %	52.343 8,33 %	52.343 8,33 %	52.343 8,33 %	52.343 8,33 %	52.343 8,33 %	52.343 8,33 %	52.343 8,33 %	52.343 8,33 %	52.343 8,33 %
27	Desporto e Lazer	414.600	34.550 8,33 %	34.550 8,33 %	34.550 8,33 %	34.550 8,33 %	34.550 8,33 %	34.550 8,33 %	34.550 8,33 %	34.550 8,33 %	34.550 8,33 %	34.550 8,33 %	34.550 8,33 %	34.550 8,33 %	34.550 8,33 %	34.550 8,33 %
0005	Promoção de Cultura e Lazer nos Espaços Públicos	136.200	11.350 8,33 %	11.350 8,33 %	11.350 8,33 %	11.350 8,33 %	11.350 8,33 %	11.350 8,33 %	11.350 8,33 %	11.350 8,33 %	11.350 8,33 %	11.350 8,33 %	11.350 8,33 %	11.350 8,33 %	11.350 8,33 %	11.350 8,33 %
0031	Planejamento Urbano	2.000	167 8,33 %	167 8,33 %	167 8,33 %	167 8,33 %	167 8,33 %	167 8,33 %	167 8,33 %	167 8,33 %	167 8,33 %	167 8,33 %	167 8,33 %	167 8,33 %	167 8,33 %	167 8,33 %
28	Encargos Especiais	4.500	375 8,33 %	375 8,33 %	375 8,33 %	375 8,33 %	375 8,33 %	375 8,33 %	375 8,33 %	375 8,33 %	375 8,33 %	375 8,33 %	375 8,33 %	375 8,33 %	375 8,33 %	375 8,33 %
0014	Programa de Apoio Administrativo	1.500	125 8,33 %	125 8,33 %	125 8,33 %	125 8,33 %	125 8,33 %	125 8,33 %	125 8,33 %	125 8,33 %	125 8,33 %	125 8,33 %	125 8,33 %	125 8,33 %	125 8,33 %	125 8,33 %



Prefeitura Municipal de Estrela
SECRETARIA DE FINANÇAS

**Demonstrativo da Programação Financeira - Cronograma Mensal de Desembolso (CMD)
 Cronograma Mensal de Desembolso para o Orçamento do Exercício de 2020**

RS 1,00

Função	Despesa Autorizada	Metas Mensais da Programação Financeira da Despesa											
		Janeiro	Fevereiro	Março	Abril	Maio	Junho	Julho	Agosto	Setembro	Outubro	Novembro	Dezembro
99 Reserva de Contingência	1.230.366	102.530 8,33 %	102.530 8,33 %	102.530 8,33 %	102.530 8,33 %	102.530 8,33 %	102.530 8,33 %	102.530 8,33 %	102.530 8,33 %	102.530 8,33 %	102.530 8,33 %	102.530 8,33 %	102.530 8,33 %
0014 Programa de Apoio Administrativo	410.122	34.177 8,33 %	34.177 8,33 %	34.177 8,33 %	34.177 8,33 %	34.177 8,33 %	34.177 8,33 %	34.177 8,33 %	34.177 8,33 %	34.177 8,33 %	34.177 8,33 %	34.177 8,33 %	34.177 8,33 %
Total:	32.935.600	2.744.633 8,33 %	2.744.633 8,33 %	2.744.633 8,33 %	2.744.633 8,33 %	2.744.633 8,33 %	2.744.633 8,33 %	2.744.633 8,33 %	2.744.633 8,33 %	2.744.633 8,33 %	2.744.633 8,33 %	2.744.633 8,33 %	2.744.633 8,33 %
Total Geral:	32.935.600	2.744.633 8,33 %	2.744.633 8,33 %	2.744.633 8,33 %	2.744.633 8,33 %	2.744.633 8,33 %	2.744.633 8,33 %	2.744.633 8,33 %	2.744.633 8,33 %	2.744.633 8,33 %	2.744.633 8,33 %	2.744.633 8,33 %	2.744.633 8,33 %

TANIA MARIA DOS SANTOS
 Prefeita Municipal
 CPF nº. 769.829/24-34
 Matrícula nº. 10.233